


Omatoiminäyttely

OSA 1

Ennen kuin näyttelyn ilmoittautuminen avataan



Osoitteita

- Kirjautuminen näyttelyjärjestelmään tapahtuu Omakoira-tunnuksillasi osoitteessa <https://nl.kennelliitto.fi/>
- Netti-ilmoittautumiset tehdään samassa järjestelmässä kuin Showlinkin palveluita käyttävien näyttelyiden, osoite <https://ilmoittautuminen.kennelliitto.fi/>
- Tulospalvelun osoite: <https://tulospalvelu.kennelliitto.fi/>
- Mikäli sinulla on ohjeistuksen lisäksi kysyttävää järjestelmän käyttöön liittyen, voit laittaa viestiä osoitteeseen **omatoimituki@kennelliitto.fi**
- Huomioithan, että Showlink ei vastaanota paperi-ilmoittautumisia eikä vastaa ilmoittautumisia koskeviin tiedusteluihin, joten työsarkatekstiin ja kotisivuille tulee merkitä näyttelyn järjestäjän yhteystiedot näitä varten.



Näyttelyn perustietojen täyttäminen

Ennen kuin ilmoittautuminen voidaan avata, tulee näyttelyjärjestelmään täydentää näyttelyn perustiedot ja ilmoittautumishinnat.

- *Näyttelyn tiedot* -välilehdeltä pääset tallentamaan näyttelyn kotisivulinkin sekä näyttelyn nimen.
- Kotisivulinkki päivittyy näyttelyjärjestelmän kautta automaattisesti myös Kennelliiton tapahtumakalenteriin.
- Mikäli näyttelyssä valitaan myös ROP-juniori, lisää tieto perustietoihin.
- Merkitse valintaruksi mikäli numerolaput lähetetään vain sähköpostitse. Mainitse tieto myös kotisivuilla.
- Muista aina tallentaa tekemäsi muutokset.



Näyttelyjärjestelmä – Ohje omatoimikäyttäjälle

Kennelliitto

Kamreerintie 8, 02770 Espoo, (09) 887 300

[Kirjaudu ulos](#)

Näyttelytiedot | Tuomarit | Kehät ja aikataulut | Ilmoittautuminen | Tulokset ja lähtökortit

Whippet erikoisnäyttely (12.6.2021)

- Perustiedot
- Yhteystiedot
- Ilmoittautumishinnat
- Oikeudet
- Lipuntarkastus
- Tuotteet
- Sähköinen näyttelyluettelo

Näyttelyn nimi

WHIPPET-HARRASTAJAIN ERIKOISNÄYTTELY
Varsinais-Suomen kennoseuran ry.
Kaarina

Kieli:

suomi

Näyttelyn nimi(suomi):

Whippet erikoisnäyttely

Paikka(suomi):

Tuorian Majatalo

Näyttelyn kotisivut(suomi):

Näyttelypaikan osoite:

Tuoriantie 1 E, 20500 Kaarina

Näyttelypaikan koordinaatit

☒ Näytellyssä myös ROP-juniorin

Kotimaa

Näyttelyn koiramäärä

Päivä 1:

Ilmoittautumisohje:

Font Name Re B I U ↶ ↷ ✂ 📄 ☰ ☱ ☲ ☳ ☴ ☵ ☶ ☷ ⌵ ⌶ ⌷ ⌸ ⌹ ⌺ ⌻ ⌼ ⌽ ⌾ ⌿ ⏎

Design </> HTML Preview

Tallenna Tyhjennä välimuisti

Ilmoittautumishinnat

Siirry **Ilmoittautumishinnat**-sivulle tallentamaan näyttelyn ilmoittautumisen aikarajat ja hinnasto.

1. Valitse ilmoittautumisjaksojen määrä ja päivitä näkymä vieressä olevasta painikkeesta. Lisää ilmoittautumisjaksojen päättymispäivämäärät ja tallenna sivun alareunasta.
2. Jos näyttelyssä on useita ilmoittautumisjaksoja, näkyy hinnaston kohdalla useita välilehtiä, joihin tallennetaan hintajakson mukaisesti koirien ilmoittautumishinnat.
3. Lisää hinnastoon ilmoittautumishinnat. Jokaisessa sarakkeessa tulee olla hinta, ainoastaan hinnan 0 € järjestelmä muuttaa tyhjäksi kentäksi. **Mikäli jätät tyhjän kentän, merkitsee se 0 € maksua.**
4. Tilinumeron yläpuolella on *Halvemman veteraanin alaikäraja*. Jos yli 10-vuotiaat veteraanit osallistuvat ilmaiseksi, merkitse kohtaan 10 vuotta. Ilman ikärajan valintaa ei Halvempi VET -hinnaston rivi tule käyttöön.

Ilmoittautumishinnat
– sivun linkki

Näyttelyn tiedot Tuom... | Ilmoitteet ja lähetykset |

12

Perustiedot
Yhteystiedot
Ilmoittautumishinnat
Oikeudet
Lipuntarkastus
Tuotteet
Sähköinen näyttelyluettelo

Ilmoittautumisjaksojen määrä: 1 Päivitä

Viimeinen ilmoittautumisaika
17.5.2021
☐ Vain netissä

Jaksojen määrä ja päivämäärät.

Normaali hinnasto Erikoishinnasto

17.5.2021 mennessä

Hinnat

	1. Koira	2. Koira	3. Koira	Seuraavat koirat
PEN	30	25	25	25
JUN, NUO, AVO, KÄY, VAL	40	30	30	30
VET	30	25	25	25
Halvempi VET	5	5	5	5

Halvemman veteraanin alaikäraja: 10 vuotta

Tilinumero (IBAN):
Pankki (BIC):
Viitenumero:

Netti-ilmoittautumisten palvelumaksu: 2,90 € ALV: 0,56 €
Postitusmaksu: 0,00 € ALV: 0,00 €
Netti-ilmoittautumisten koirakohtainen palvelumaksu: ALV:
Paperi-ilmoittautumisten koirakohtainen palvelumaksu: ALV:
Alennus koirista, joiden polveutuminen on varmennettu: 0,00 €
Pysäköinti: 0,00 €
Pääsylippu: Aikuiset: 0,00 €
Pääsylippu: Lapset: 0,00 €
Luettelo: 0,00 €

☐ Ensimmäisen normaalihintaisen koiran hinta sisältää luettelon

Tallenna

Tilinumero ja viite



Ilmoittautumishinnat

5. Erikoishinnasto on käytössä vain, mikäli ilmoittautumisessa on oma hinta käytössä jollekin tietylle rodulle (esim. kotimaiset rodut). Tällöin tietoihin tulee lisäksi myös rotukoodi rodulle, jolle alennus annetaan.
6. Täytä hinnaston täyttämisen jälkeen tietoihin myös näyttelyn tilinumero ja halutessa myös käytössä oleva viitenumero. Tilinumero tulee lisätä tietoihin, vaikka kaikki ilmoittautumiset otettaisiin sähköisesti. Näyttelyn ilmoittautumismaksut tilitetään tälle tilille, ilmoittautumisen päättymisen jälkeen.
7. Muista tallentaa muutokset Tallenna-painikkeesta.

Ilmoittautuminen on valmis avattavaksi, kun **kaikki** tiedot on lisätty sekä hinnastoon, että näyttelyn perustietoihin.

Lähetä viesti osoitteeseen omatoimituki@kennelliitto.fi, kun tiedot on lisätty, jonka jälkeen Showlink avaa näyttelyenne netti-ilmoittautumisen.

Näyttelytoimikunta vastaa tietojen oikeellisuudesta.



Hinnat

	1. Koira	2. Koira	3. Koira	Seuraavat koirat
PEN	30	25	25	25
JUN, NUO, AVO, KÄY, VAL	40	30	30	30
VET	30	25	25	25
Halvempi VET	5	5	5	5


Tilinumero ja viite

Tallenna, kun kaikki tiedot on lisätty.

Omatoiminäyttely

OSA 2

Ilmoittautuminen on avattu



Paperi-ilmoittautumisten tallennus

Näyttelyn tiedot | Tuomarit | Kehät ja aikataulu | **Ilmoittautumiset** | Tulosteet ja lähetykset

Ilmoittautumiset
Uusi
Raportit

Kieli: ☐ Lähetä kutsu sähköpostitse
Ilmoittautumisaika: 26.1.2021

Ilmoittajan/omistajan yhteystiedot

Sukunimi Etunimi Jäsen
Osoite
Postinumero Postitoimipaikka Maa Suomi
Sähköposti
Puhelin

Ilmoittautuminen välittömästi muutosten jälkeen

Ilmoittautuminen

Kasvattajaluokka Jälkeläisluokka

Rekisterinimi:
Rekisterinumero Nimi

Paperi-ilmoittautumisen tallennusta varten valitse *Ilmoittautumiset* -välilehden sivuvalikosta *Uusi*.

1. Syötä koiran rekisterinumero ja paina *Enter* tai sarkainnäppäintä. Järjestelmä hakee rekisterinumerolla koiran tiedot, mikäli ne löytyvät Kennelliiton tietokannasta. Ulkomaisen koiran tiedot tulee täyttää manuaalisesti.
2. Tallenna koiralle **ilmoittajan** yhteystiedot sekä valitse numerolapun lähettämistapa: Mikäli numerolappu aikatauluineen lähetetään sähköisesti, merkitse ruksi kohtaan *Lähetä kutsu sähköpostitse*.
3. Vaihda ilmoittautumisen päivämäärä: jos maksuluokkia on useampia, tuo tämä raportteihin maksutiedot oikein. Vaihda myös kutsun kieli, mikäli kutsun kielen tulee olla muu kuin suomi.



Näyttelyyn ilmoittautuminen

Koira Kasvattajaluokka Jälkeläisluokka

Rekisteröintimaa: Suomi

Rekisterinumero: REKKARI Nimi: Syntymäaika:

uros whippet

Ilmoittajan ilmoittamat muut tittelit:

Isä: Emä:

Luokka: NUO

Kasvattajat

☐ Ilmoittaja on kasvattaja

Sukunimi Etunimi Sukunimi Etunimi Sukunimi Etunimi

Suomi

Omistaja(t)

Sukunimi Etunimi Sukunimi Etunimi Sukunimi Etunimi

Maa: Suomi Maa: Suomi Maa: Suomi

☒ Ei yhteystietoja näyttelyluetteloon

☐ Tarkistettu

[Lataa numerolappu](#)

☒ Ilmoittautuminen on valmis

Yhteensä

[Lataa kaikki ilmoittautumisen numerolaput](#)

Näyttelyyn ilmoittautuminen

Koira Kasvattajaluokka Jälkeläisluokka

Rekisteröintimaa: Suomi

Rekisterinumero: Nimi: Syntymäaika:

☒ Ilmoittautuminen on valmis

Tallenna ilmoittautuminen

Tittelit

Kilpailuluokka

Koiran omistajat (max.3)

Lisää saman ilmoittajan seuraava koira/luokka.

4. Koiratietoihin tulee lisätä luetteloon tallennettavat koiran **omistajatiedot**, muokata **tittelit** (*luetteloon tiedot tulevat Kirjatut tittelit -kentästä*) sekä valita **kilpailuluokka**, johon ilmoittaja on koiransa ilmoittanut, *edellyttäen, että koiralla on oikeus kilpailla juuri siinä luokassa.*

5. Tallenna koira sinisestä disketin kuvakkeesta 

6. Tallennettuasi koiran, aukeaa näkymä, jossa voit lisätä samaan ilmoittautumiseen lisää koiria, kasvattaja- ja jälkeläisluokkia sekä junior handlereita. Muista valita tallennuksessa oikea välilehti.

Ilmoittajatieto säilyy samaan ilmoittautumiseen kuuluvissa ilmoittautumisissa, muut tiedot tulee erikseen tallentaa ilmoittautumiseen.

7. Kun kaikki ilmoittautumiseen liittyvät koirat ja luokat on lisätty, merkitse kohta *Ilmoittautuminen on valmis* ja sen jälkeen klikkaa **Tallenna ilmoittautuminen**.

☒ Ilmoittautuminen on valmis

Tallenna ilmoittautuminen



Netti-ilmoittautumiset

Ilmoittautumiset-välilehdellä pääsee etsimään ilmoittautumistietoja niiden tarkistusta varten. Netti-ilmoittautumiset tallentuvat reaaliaikaisesti järjestelmään, joten ne löytyvät haulla heti, kun ilmoittautuminen on valmistunut.

Järjestelmä tarkistaa automaattisesti koiran iän, eikä vääränikäistä koiraa pysty ilmoittamaan luokkaan, jossa sillä ei ikänsä puolesta ole oikeutta kilpailla. Käyttö- ja valioluokan osalta järjestelmä ei tarkista kilpailuoikeutta valmiiksi, sillä luokkiin oikeuttavat tulokset voivat olla uusia tai saavutettu ulkomailta.

Koirien ilmoittautumisia voi hakea näyttelystä *Hae koiria* -välilehdeeltä. Hakutulokset listautuvat samalle sivulle normaalisti ilmoittautumisaikajärjestyksessä, ellei järjestystä ole vaihdettu hakutulosten otsikkoriviltä. Kasvattajaluokkia, jälkeläisluokkia ja junior handlereita koskevia hakuja varten on omat välilehdet.

Netti-ilmoittautumisessa ilmoittautumistietoihin voi koiralle lisätä käsittelyyn titteleitä, joita ei vielä löydy koiran jalostustietojärjestelmään kirjatusta tiedoista. Siksi nämä tulee käsitellä ja lisätä luettelotietoihin manuaalisesti. Nämä voi hakea *Käsintarkistettavat*-haulla.

Suodata valitun maan koirat – valinta rajaa hausta pois Suomessa rekisteröidyt koirat. Ulkomaisessa rekisterissä olevat koirat hakemalla pääsee tarkistamaan, että online-ilmoittautumisen kautta tallennetut ulkomaiset koirat ovat FCI:n hyväksymässä rekisterissä ja tiedot on oikein täytetty. Ilmoittautuessa valioluokkaan tai käyttöluokkaan, koiralle on mahdollista lisätä liitteeksi valiotosidustus tai käyttöluokkatodistus, joista pääsee tarkistamaan, että koiralla on oikeus kilpailla ko. luokissa. Mikäli ulkomaiselle koiralle lähetetään osallistumisoikeuden todistava liite sähköpostitse, sen voi tarvittaessa lisätä ilmoittautumisen liitteeksi.

Erilaisilla hauilla voi myös käydä läpi tiettyjen luokkien tai rotujen koiria. Hakemalla esimerkiksi käyttöluokkaan ilmoitetut koirat, voi tarkistaa, että ilmoitetulla koiralla on riittävä tulos luokkaan (eri rotujen käyttöluokkaan oikeuttavat tulokset löytyvät Kennelliiton sivuilta www.kennelliitto.fi).










Ilmoittautumisten hakeminen

Valitse **Ilmoittautumiset** -välilehden valikosta *Ilmoittautumiset*.

Hae koiria -välilehden hakukentistä voi hakea yksittäisiä koiria esimerkiksi nimellä tai rekisterinumerolla, tai haussa voi etsiä erilaisilla rajauksilla useampia koiria kerrallaan. Haun voi tehdä näyttelykohtaisesti koirien kilpailuluokan tai vaikka rodun mukaan, jolloin hakutuloksia voi olla runsaastikin.

Haku esim. koiran nimellä tai rekisterinumerolla toimii myös sanan osalla, esim. haulla "wish" löytyy myös koirat, joiden nimessä on esim. *Nightwish* tai *Wishing*. Luettelonumerolla haku on käytössä näyttelyn numeroinnin jälkeen.

Oikean reunan valikosta löytyy erilaiset hakurajaukset laajempiin hakuihin. Hakutuloksissa voi olla erilaisia merkintöjä koiran kilpailuluokan perässä.

-   · Ulkomaisessa rekisterissä
-  · Koiralla käsintarkistettavia titteleitä
-  Paperi-ilmoittautuminen
-  · Koiralle on merkitty lisätietokenttään huomio
-  · Koiran ilmoittautumisessa on mukana liitetiedosto
-  · Keskeneneräiseksi jäänyt ilmoittautuminen (ei tehty maksua netti-ilmoittautumisessa).

Käytössä vain mikäli haussa otetaan mukaan rajauksen Valmiit lisäksi myös Keskeneneräiset)

Hae koiria Hae kasvattajaluokkia Hae Junior Handlereita Yhteenveto

Hae näyttelyistä ajalta: -

Ilmoittautumisaika: 26.1.2021 00.00 - 26.1.2021 23.59

Ilmoittajan nimi:

Omistajan nimi:

Rekisteröintimaa:

Koiran nimi: FI12345/00 Belle

Rotu:

Luokka:

Tuomari:

Luettelonumero: Id:

Viitenumero:

Hae

Luokka	
JUN	<input type="checkbox"/>
VAL	<input type="checkbox"/>
NUO	<input type="checkbox"/>

Luokka	
JUN	<input type="checkbox"/>
JUN	<input type="checkbox"/>
AVO	<input type="checkbox"/>




Ilmoittautumisten hakeminen

Kun etsitään ilmoittautumisia koko näyttelystä, mutta haku ei tapahdu koiran nimellä tai rekisterinumerolla, tulee valinta **Hae ilman aikarajausta** olla valittuna. Muussa tapauksessa haku kohdistuu vain kuluvaan päivään.

Erilaiset hakurajaukset löytyvät oikean reunan valikosta:

- **Tarkistettavat:**
Rajausta (*Valmiit*, *Hae ilman aikarajausta*, *Tarkistettavat*) ei kannata käyttää haussa ilman muuta rajaavaa tekijää, koska jokainen koira on oletuksena tarkistamaton, ellei sille ole erikseen merkitty ja tallennettu Tarkistettu-ruksia ilmoittautumiseen. **Tarkistettavat**-rajauksen voi lisätä esimerkiksi luokkarajauksen yhteydessä KÄY-luokan koirille tai lisärajauksena *Suodata valitun maan koirat* -haussa, jolloin jo aiemmin tarkistetuksi merkityt koirat eivät enää näy haussa. **Tarkistetuksi merkittyjen ilmoittautumisten taustavärinä hakutuloksissa näkyy vihreä.**
- **Koirat, joista on pyydetty lisätietoa:**
Ilmoittautumiseen on mahdollista merkitä lisätietoteksti, mikäli koiralta on pyydetty esim. puuttuvaa valiotositusta tai vaikka kilpailuluokka on vaihdettu.
Koirat, joilla on lisätieto-merkintä, voi hakea haussa valinnalla *Koirat, joista on pyydetty lisätietoa*.
Hakutuloksissa koiran kohdalla näkyy muistilappu- merkintä. 📝

Ilmoittautumisen tiedot

- Avattuasi hakutuloksen riviltä ilmoittautumisen, näkyy ilmoittautumistietojen alla linkkejä, joista voit ladata tulostettavaksi koiran numerolapun tai lähettää vahvistuskuitin tai näyttelyn numerolapun uudelleen ilmoittautumisessa olevaan sähköpostiosoitteeseen.
- Ilmoittautumistiedoista voit korjata tarvittavia osia, esim. omistajan sähköpostiosoitteen tai koiran tittelit tai luokan, ja tallentaa muutokset tallennuskuvaketta klikkaamalla.
- Mikäli lisäät liitteen koiran tietoihin, tulee se lisätä ennen muita muutoksia, sillä liitteen lisääminen kadottaa aiemmin ilmoittautumiseen tehdyt korjaukset.
- Muista aina tallentaa tekemäsi muutokset. 
- Muutosten tallennuksen jälkeen voi tarvittaessa lähettää myös uuden vahvistusviestin asiakkaalle.
(ei tittelikorjaukset, tittelit eivät näy vahvistuskuitissa)

Toimitusmaksu	2,90 €
Yhteensä	39,90 €
Ilmoittautumisen alkuperäiset tiedot	
Ilmoittautumisen kuitti (lähetetty 25.06.2020)	
Lähetä vahvistusviesti uudelleen	
Lähetä ilmoittautumisen kutsut uudelleen	
Lataa kaikki ilmoittautumisen numerolaput	



Netti-ilmoittautumisten käsitleminen

Valitse **Ilmoittautumiset** -välilehden valikosta *Ilmoittautumiset*.

Valmiit

☒ Hae ilman aikarajausta

☐ Paperi-ilmoittautumiset

☒ Käsin tarkistettavat

☐ Suodata valitun maan koirat

☐ Koirat, joista pyydetty lisätietoja

☐ Tarkistettavat

Valmiit

☒ Hae ilman aikarajausta

☐ Paperi-ilmoittautumiset

☐ Käsin tarkistettavat

☒ Suodata valitun maan koirat

☐ Koirat, joista pyydetty lisätietoja

☐ Tarkistettavat

- Käsin tarkistettavat (TITTELIT):**
Rajauksella (*Valmiit, Hae ilman aikarajausta, Käsin tarkistettavat*) haku listaa kaikki ne koirat, joiden ilmoittaja on lisännyt ilmoittautumisen yhteydessä tekstiä tittelikenttään. Ilmoittautuessa lisätyt muut tittelit eivät tule automaattisesti luetteloon vaan ne täytyy siirtää koiran ilmoittautumisessa kohdasta **Ilmoittajan ilmoittamat muut tittelit** kohtaan **Kirjatut tittelit**.
Tallenna koiran ilmoittautuminen korjauksen jälkeen. Ilmoittautumiset, joissa on käsittelemättömiä titteleitä, näkyvät hakulistoissa keltaisella huomio-kolmiolla. ⚠️ Käsittelyn ja tallennuksen jälkeen merkintä poistuu.
- Suodata valitun maan koirat (ULKOMAISESSA REKISTERISSÄ OLEVAT KOIRAT):**
Rajauksella (*Valmiit, Hae ilman aikarajausta, Suodata valitun maan koirat*) haku listaa ne koirat, jotka eivät ole Suomen Kennelliiton rekisterissä. Kun koiran tiedot on tarkistettu, voi sen merkitä **Tarkistetuksi**, jolloin se tulee hakutuloksiin **vihreällä taustavärillä**.
Samaa **Tarkistettu**-valintaa voi käyttää myös muiden tietojen tarkistuksen yhteydessä, esim. luokkien osalta.
- Koirat, joista on pyydetty lisätietoa:**
Ilmoittautumiseen on mahdollista merkitä huomiotehti, mikäli koiralta on pyydetty esim. puuttuvaa valiotosidustusta tai sen kilpailuluokka on vaihdettu. Koirat, joilla on lisätieto-merkintä, voi hakea hauissa valinnalla **Koirat, joista on pyydetty lisätietoa**.
Hakutuloksissa koiran kohdalla näkyy muistilappu-merkintä.

Kirjatut tittelit:
EE&LV<&BALT MVA

Ilmoittajan ilmoittamat muut tittelit:
EEW-19 BALTW-19

Kirjatut tittelit:
EE&LV<&BALT MVA EEW-19 BALTW-19

Ilmoittajan ilmoittamat muut tittelit:

☐ Tarkistettu

Pyydetty lisätiedot:
Pyydetty valiotosidustusta 20.1.

Lataa numerolappu

Tarkistettu

Ilmoittautumiseen voi tallentaa lisätietotekstiä.



Tuplailmoittautumiset

- Netti-ilmoittautumisen kautta on mahdollista ilmoittaa sama koira useampaan kertaan. Nämä ns. tuplailmoittautumiset löytyvät *Ilmoittautumiset*-välilehden valikosta *Siivous*-sivulta. Tämän sivun *Ilmoittautumiset*-välilehdellä näkyvät koirat, joilla on useampi kuin yksi onnistunut ilmoittautuminen näyttelyyn. Molemmat ilmoittautumiset näkyvät tässä listassa, jotta tiedot ovat helposti tarkistettavissa.
- Tuplailmoittautumisista tulee olla yhteydessä ilmoittajaan/ilmoittajiin maksunpalautustietojen osalta sekä ottaa talteen ilmoittautumisen kuitti (pdf-tiedosto koiran ilmoittautumisen tiedoista).
- Jos tuplailmoittautuminen koskee vain yhtä koiraa ilmoittautumisessa, jossa on myös muita ilmoittautumisia (koiria, kasvattajaluokkia, JH kilpailijoita tms), tulee ko. koiran ilmoittautuminen poistaa ilmoittautumisesta erillisenä sen kohdalla olevasta punaisesta ruksista.
- Jos tupla koskee koko ilmoittautumista, voi ilmoittautumisen merkitä kokonaisuudessaan peruutetuksi (valintaruksi ilmoittautumisen avaamisen jälkeen sivun alaosassa, lisää ruksi ja tallenna). **Huom.** Peruminen on tehtävissä vain, jos poisto koskee koko ilmoittautumista.
- **HUOM!** Poistettu ilmoittautuminen näkyy heittona näyttelyn tilitystiedoissa (maksulle ei löydy tilitysvaiheessa enää ilmoittautumista). Tämän vuoksi poistettavasta koirasta on hyvä tallentaa kuitti (pdf) näyttelyn tietoihin tietojen mahdollista myöhempää tarkistamista varten.

Toimitusmaksu	2,90 €
Yhteensä	39,90 €

[Ilmoittautumisen kuitti \(lähetyt 25.06.2020\)](#)
[Lähetä varmistusviesti uudelleen](#)
[Lähetä ilmoittautumisen kutsut uudelleen](#)
[Lataa kaikki ilmoittautumisen numerolaput](#)



Koiramäärien seuraaminen


- Koiramääriä voi seurata helpoimmin *Ilmoittautumiset*-sivun *Yhteenveto*-välilehdeltä. Valinnoissa on mahdollista järjestää koiramäärät myös tuomareittain, jolloin näkee tuomarikohtaisen kokonaismäärän lisäksi esim. ilmoitetut pentumäärät ja luokittaiset määrät eriteltynä.

Hae koiria Hae kasvattajaluokkia Yhteenveto				
Järjestä: <input checked="" type="radio"/> Roduittain <input type="radio"/> Roduittain ja luokittain <input type="radio"/> Tuomareittain				
FCI 1	7 kpl	85 kpl	148 kpl	240 kpl
	pennut	urokset	nartut	yht
australiankelpie		1 kpl	3 kpl	4 kpl
australianpaimenkoira		2 kpl	4 kpl	6 kpl
beaucenpaimenkoira / beauceron		2 kpl		2 kpl

Hae koiria

Hae kasvattajaluokkia

Yhteenveto



Järjestä: ☐ Roduittain ☐ Roduittain ja luokittain ☒ Tuomareittain


Bogren Bengt-Ake	pennut urokset	pennut nartut	urokset	nartut	yht
	1 kpl	1 kpl	28 kpl	44 kpl	74 kpl
bichon frisé					
AVO			1 kpl	2 kpl	3 kpl
bostoninterrieri					
JUN			1 kpl		1 kpl
NUO				1 kpl	1 kpl
AVO				2 kpl	2 kpl



Omatoiminäyttely

OSA 3

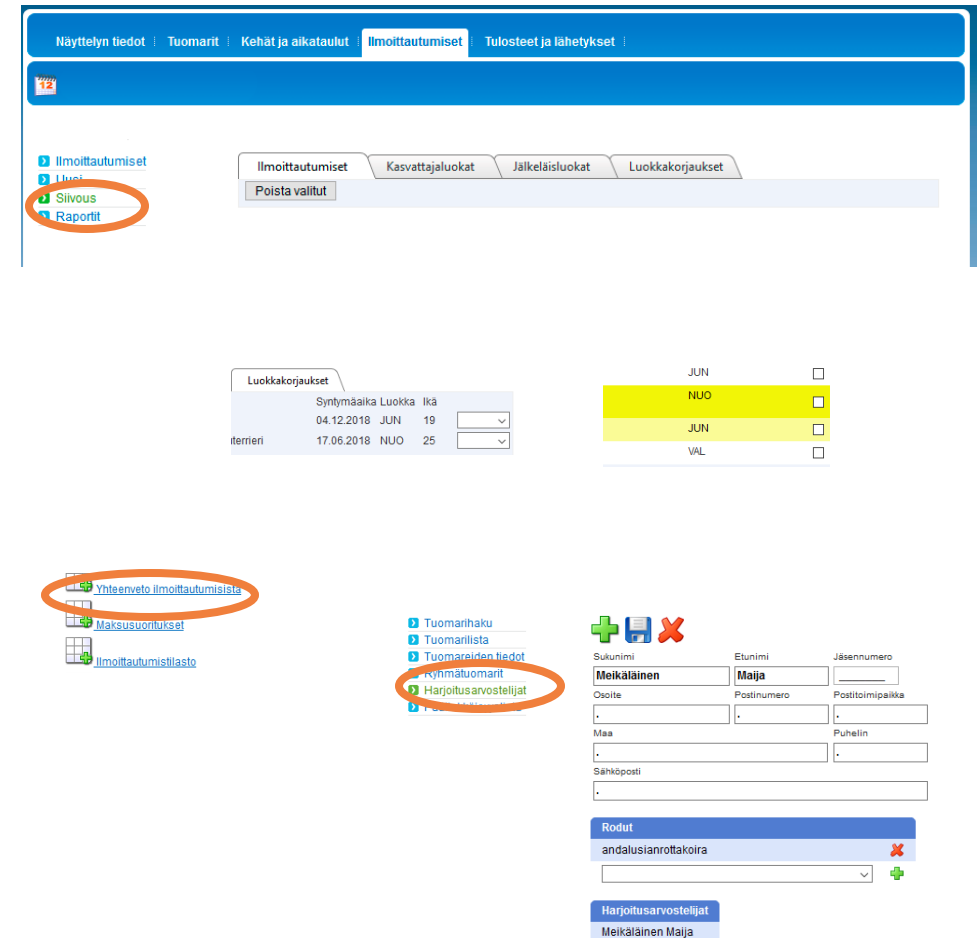
Ilmoittautuminen päättyy



Ilmoittautuminen päättyy

- Näyttelyn ilmoittautumisajan umpeutumisen jälkeen tarkistetaan loput online-ilmoittautumiset sekä tallennetaan viimeisetkin postilla tulleet ilmoittautumiset.
Lisäksi tulee tarkistaa *Siivous*-välilehdeltä, onko näyttelyssä ilmoitettuna samaa koiraa useampaan kertaan. Ennen poistoa tuplailmoittautumiset ovat mukana myös koiramäärissä, jonka vuoksi näiden käsittely ja poistot on hyvä tehdä ennen tuomarinmuutoksia.
- Siivous-sivun *Luokkakorjaukset*-listassa näkyvät koirat, jotka on näyttelyyn tallennettu luokkaan, johon ne eivät voi ikänsä perusteella osallistua. Nämä ovat mahdollisia vain ajankohdaltaan siirrettyssä näyttelyssä. Mikäli tapahtuma on siirretty, tulee välilehdeltä tarkistaa, ettei näyttelyssä ole virheellisissä luokissa olevia koiria. Koirat näkyvät myös hakulistauksissa **keltaisella huomiotaustavärillä**.
- Kun kaikki ilmoittautumiset ovat kunnossa ja koiramäärät selvillä, varmistuu myös onko näyttelyssä tarvetta tuomarinmuutoksille. Koiramäärät voi tuomarinmuutoksia varten katsoa Tuomarit-sivulta tai helposti Raportit-välilehden **Yhteenveto ilmoittautumisista** -Excel-tiedostosta.
- Mahdollisesti tarvittavat tuomarinmuutokset tehdään Tuomarit-välilehdellä (tuomareiden hallinnasta on erillinen Kennelliiton ohje). Kun tuomarinmuutokset on tallennettu järjestelmään, tulee lähettää viesti muutosten hyväksymisestä ja kun ne on Kennelliitossa hyväksytty, on aika aikatauluttaa näyttely.
- Näyttelyyn tulevat harjoitusarvostelijat voi tallentaa Tuomarit-välilehden kautta harjoitusarvostelijaksi tietyille roduille, jolloin ne tulevat näkyviin myös aikataulutuksessa kehiin.

Siirretty
näyttely



Näyttelyn aikataulutus

Valitse **Kehät ja aikataulut** -välilehti.

- Ensin luodaan näyttelyssä tarvittavat kehät **Kehät**-sivulla. Aseta **Alustus**-kohtaan näyttelypäivän kehien alkunumero ja loppunumero (jos kehiä on yksi, tulee kumpaankin kohtaan 1), sekä kehien yleisin alkamisaika. Jokaiselle kehälle voi vaihtaa tarvittaessa aikaa, mutta alustuksessa tulee sama aika jokaiselle kehälle. Tallenna alustustiedot.
- Alustuksen jälkeen kehät näkyvät listana **Kehän tiedot** -osiossa, jossa voi tarvittaessa vaihtaa kunkin kehän alkamisaikaa, lisätä tiedon onko kehä ulkona tai merkitä lisätietoja aikatauluun, mm. mahdolliset mittaukset tai harjoitusarvostelijat. **Lisätieto aikatauluun** -kohtaan merkitty tieto tulee aikataulu-Exceeliin. Muista tallentaa, mikäli teet muutoksia kehän tietoihin.
- Kun kehät on luotu, siirrytään **Kehien jako** -sivulle, jossa tuomarit siirretään siihen kehiin, joissa he arvostelevat. Ota hiiren vasemmalla näppäimellä kiinni **tuomarin nimestä** ja raahaa tiedot haluamaasi kehiin. Vapauta painike, kun kehiin ilmestyy katkoviivalla alue, johon tuomarin voi laittaa.
- Kun tuomari on kehässä, voit samalla tavalla järjestää tuomarin arvostelemat rodut haluamaasi järjestykseen: tartu hiirellä kiinni rodusta ja vedä se haluamaasi kohtaan (mikäli kyseessä on useamman rodun näyttely).
- Kun tuomarit ovat oikeissa kehissä ja rodut oikeassa järjestyksessä, merkitse kehä valmiiksi ruksaamalla **Valmis** kehän oikeassa ylänurkassa.
- Muista tallentaa. Voit tehdä myös välitallennuksia, kehien tallennus kestää jonkin aikaa.** Huomioithan, että rotujärjestyksen voi tallentaa vasta, kun tuomari on viety ensin kehiin.

- Kehät
- Kehien jako
- Arvosteluajataulut
- Numerointi
- Luettelo: Aikataulu
- Luettelo
- Kehätoimitsijat

Alustus

Alkunumero Loppunumero Arvostelun alkamisaika
1 3 10.00

Näyttelyn tiedot Tuomarit **Kehät ja aikataulut** Ilmoittautumiset Tulosteet ja lähetykset

Kehät

- Kehien jako
- Arvosteluajataulut
- Numerointi
- Luettelo: Aikataulu
- Luettelo
- Kehätoimitsijat

Kehän tiedot

Kehä Arvostelun alkamisaika
1 10.00 ☒ ulkona

Haitti

Muu lisätieto

Lisätieto aikatauluun

Kehätoimitsijat

☒ Näytä rodut ☐ Näytä kehätoimitsijat ☐ Näytä harjoitusarvostelijat ☐ Piilota valmiit kehät


Anne Macdonald	61	Kehä 1 (10:00)	<input type="checkbox"/> Valmis
FCI 5 basenji	22		
FCI 10 saluki	39		
pennut 1, urokset 15, nartut 23	42		
Catarina O. De Castro	42		
FCI 5 portugalinpodengo, karkeakarvainen,	7		



Näyttelyn aikataulutus

- Kehien jaon jälkeen, kun tuomarit ovat kehissä ja rodut oikeassa järjestyksessä, voidaan siirtyä *Arvostelu aikataulut*-sivulle merkitsemään kehälle rotujen arvostelua varten kellonajat.
- Ohjelma laskee kellonaikoja aikataulutukseen noin 16 koiran tuntivauhdin mukaan (merkittynä sinisellä koiramäärän viereen). Aikataulut järjestelmässä tallentuvat täytettävien kenttien mukaisesti, eli esimerkikuvassa tulee kehätietoihin kolme kellonaikaa. Vihjekellonajat näkyvät jokaisella rodulla, joten väliaikoja voi päivittää haluttuihin kohtiin ja poistaa ylimääräisiä. Mikäli jokaiselle rodulle halutaan kellonaika aikatauluun, tulee ne lisätä rodun kohdalla olevaan kenttään.
- Kaikkiin sähköisiin palveluihin (esim. mobiililuettelo, tulostallennus, sekä ladattavat aikataulut ja luettelomateriaalit) tulee näkyviin täytettäviin kenttiin merkityt kellonajat, joten **tarkistathan, että tiedot *Arvostelu aikataulut*-sivulla vastaavat muualla julkaistuja tietoja**. Kun kellonajat on asetettu, merkitse kehä valmiiksi.
- **Muista tallentaa!**
- Huom! Jos olet tallentanut aikataulut, mutta teet vielä muutoksia *Kehien jako* -sivulla rotujärjestykseen tai *Kehät*-sivulla alkamisaikaan, käy korjaamassa myös aikatauluihin ko. kehään kaikille roduille oikeat ajat. Muussa tapauksessa kellonajat jäävät aiemmin aikatauluihin tallennetun mukaisesti kullekin rodulle (esim. jos ensimmäinen rotu siirretään myöhemmin viimeiseksi, jää rodulle merkintänä aikatauluihin aloitusajaksi edelleen klo 10:00 ilman korjausta).

[Kehät](#)
[Kehien jako](#)
[Arvostelu aikataulut](#)
[Numerointi](#)
[Luettelo: Aikataulu](#)
[Luettelo](#)
[Kehätoimitsijat](#)

 ☐ Piilota valmiit kehät ☐ Aikataulu valmis

Kehä 1			
Anna Redlicka		63	
FCI 1	australiankarjakoira	7 10:00	10:00
FCI 1	australiankelpie	1 10:26	
FCI 1	bouvier	1 10:30	
FCI 1	brienpaimenkoira / briardi	6 10:33	
FCI 1	hollanninpaimenkoira, pitkäkarvainen	1 10:56	11:00
FCI 1	mudi	2 11:00	
FCI 1	pitkäkarvainen pyreneittenpaimenkoira	2 11:07	
FCI 1	pumi	1 11:15	
FCI 1	schapendoes	3 11:18	
FCI 1	schipperke	1 11:30	
FCI 1	vanhaenglanninlammaskoira	2 11:33	
FCI 1	welsh corgi pembroke	11 11:41	12:00
FCI 1	welsh corgi cardigan	25 12:22	
		13:56	



Ennen numerointia, ilmoittautumisten siivous

- Aikataulun valmistuttua voidaan aloittaa näyttelyn numerointi.
- Ennen kuin ilmoittautumisia voidaan numeroida, tulee luettelotiedoista siivota pois ne kasvattajaluokat ja jälkeläisluokat, joihin ei ole tullut riittävästi koiria.
- **Siivous-sivulla** välilehdet *Kasvattajaluokat* ja *Jälkeläisluokat* listaavat tiedot niistä luokista, joissa on vähemmän kuin neljä koiraa.
- Jos kasvattajaluokan nimi on punaisella, tarkoittaa se ettei ko. luokkaa löydy Kennelliiton tietokannasta (joko ulkomaalainen tai väärin kirjoitettu kotimainen kennelnimi). Tällöin on hyvä korjata väärin kirjoitettu nimi tai tarkistaa, onko ulkomaalaiseen luokkaan ilmoitettu riittävästi koiria, mutta koiratiedoista puuttuu tieto kennelimestä ennen kuin näitä poistaa luettelotiedoista.
- Kaikki alle 4 koiran luokat ovat oletuksena valittuina listassa. *Poista valitut* -napista ohjelma poistaa ylimääräiset kasvattaja- ja jälkeläisluokat luetteloon menevistä tiedoista, ja ne eivät myöskään ilmaannu numerointiin.
- Siivottuja kasvattajaluokkien ja jälkeläisluokkien ilmoittautumisia ei poisteta näyttelystä, vaan ne löytyvät edelleen haulle. Niistä on siivouksen yhteydessä poistettu ruksi *Aktiivinen*. Tarvittaessa virheellisesti siivotun, mutta näyttelyyn ilmoitetun luokan voi siis lisätä näyttelyyn merkitsemällä sen uudelleen ilmoittautumisesta aktiiviseksi ja numeroimalla *Numerointi*-sivulta luokan.
- *Ilmoittautumiset*-välilehden alta löytyy mahdolliset tuplailmoittautumiset, eli ilmoittautumiset joissa sama koira on ilmoitettu useampaan kertaan samaan näyttelyyn.

[Ilmoittautumiset](#)
[Uusi](#)
[Siivous](#)
[Raportit](#)

[Ilmoittautumiset](#) [Kasvattajaluokat](#) [Jälkeläisluokat](#) [Luokkakorjaukset](#)

[Poista valitut](#)

[Hae kasvattajaluokkia](#) [Hae jälkeläisluokkia](#) [Yhteenveto](#)

aika: -

i:

i:

o: Id:



[Hae](#)

☒ Valmiit
☐ Keskenäiset
☒ Hae ilman aikarajausta
☐ Paperi-ilmoittautumiset
☐ Kennelit, joita ei ole tietokannassa
☒ Vain aktiiviset
☐ Vain passiiviset

Luettelonumero

☒ Aktiivinen
☒ Ei yhteystietoja näyttelyluetteloon

Kutsu lähetetty: 03.03.2020 15.40 [Lähetä kutsu uudelleen](#)
[Lataa numerolappu](#)




Numerointi

- Aikataulujen ja siivouksen valmistuttua numeroidaan näyttelyn koirat sekä kasvattaja- ja jälkeläisluokat ja Junior handler -kilpailijat.

Siirry sivulle
Kehät ja aikataulut – Numerointi


- Aikataulu julkinen** -ruksi tulee valita ennen numeroinnin tallennusta. Tähän merkityllä päivämäärällä ja kellonajalla näyttelyn aikataulu tulee julkiseksi mobiililuetteloon ja mobiililuettelo on ajankohdan jälkeen myös mahdollista lisätä ostettavaksi sovellukseen.
- Koirien numerointi aloitetaan numerosta 1. Kasvattajaluokat kannattaa aloittaa koiramäärää seuraavasta tuhannesta ja jälkeläisluokat sitä seuraavasta tuhannesta. Kun olet asettanut numeroinnin alkunumerot, klikkaa levykkeen kuvaa, jonka jälkeen järjestelmä numeroi koirat automaattisesti.
- Jos näyttelyssä ei ole JH-kilpailijoita tai jälkeläisluokkia, ei näitä numeroidu luetteloon. Numeroi-valintaa ei siis tarvitse välttämättä poistaa.

[Näyttelyn tiedot](#) [Tuomarit](#) [Kehät ja aikataulut](#) [Ilmoittautumiset](#) [Tulosteet ja lähetykset](#)

 12

[Kehät](#)
[Kehien jako](#)
[Arvosteluaikataulut](#)
[Numerointi](#)
[Luettelo: Aikataulu](#)
[Luettelo](#)
[Kehätoimitsijat](#)

☐ Numeroi vain ne, joilta puuttuu numero

☒ Aikataulu julkinen: 28.2.2020 14.50 


☒ Numeroi koirat
Aloita numerosta:

☒ Numeroi kasvattajaluokat
Aloita numerosta:

☒ Numeroi jälkeläisluokat
Aloita numerosta:

☒ Numeroi Junior Handler
Aloita numerosta:
Aloita PM-kisa numerosta:

Numeroidaan:
107 koiraa
17 kasvattajaluokkaa
1 jälkeläisluokkaa
0 junior handleria





Materiaalien lataus

Kehät ja aikataulut -välilehdellä on ladattavissa aikataulut ja luettelo

- **Luettelo: Aikataulu** – Lataa aikataulu -linkistä voit ladata tekemäsi aikataulutiedot Excel-muodossa käsiteltäväksi julkaisua varten esim. näyttelyn kotisivuille tai aikataulukirjeeseen.
- **Luettelo** – saat ladattua koiratiedot printattavaa luettelo varten joko InDesing-muodossa taitto-ohjelmaan tai Word -tiedostona.
- Myös kehäluettelot ovat ladattavissa Luettelo-sivulta, joko kaikki kehät sisältävänä yhtenä tiedostona tai pakattuna kansiona, jossa jokainen kehä on omana tiedostonaan.

Tulosteet ja lähetykset – *Tuloslaput*-välilehdeltä voi ladata kehissä käytettävät tuloslaput, mikäli ne halutaan lisätä kehäkansioihin. Näissä rodut ovat aikataulun mukaisessa arvostelujärjestyksessä.

- Huomaa, että arvostelukaavakkeita ei saa ladattua järjestelmän kautta valmiiksi. Ne voi tilata esitetyttynä Showlinkiltä, mikäli näyttelyssä ei kirjoiteta sähköisesti arvosteluja tulostallennusjärjestelmän kautta.

Tulosteet ja lähetykset -sivun valikosta löytyy myös *Näytteilleasettajakutsut*-sivu, josta ladataan kirjeenä lähetettävät kutsut niitä pyytäneille, sekä lähetetään sähköiset kutsut.

Luettelon InDesign-tiedosto ladataan tekstitiedostona ja sijoitetaan Adobe InDesign -ohjelmaan.

- Lataa ja pura zip-tiedosto koneelle.
- Avaa luettelo varten käytettävä InDesign-tiedosto ja sijoita koiratiedot: File -> Place (Tiedosto -> Sijoita)
Valitse näyttelyluettelon InDesign-txt tiedosto (Luettelo_Päivä_1_InDesing) Paina Shift-näppäin pohjaan ja sijoita teksti sivun vasempaan yläkulmaan.
- Sijoituksen jälkeen luettelon koiratiedot alkavat sivulta 2.



Kutsun tietojen täyttäminen

- *Kutsujen tekstit*

- täytetään näyttelyn nimi ja päivämäärä kutsun otsikkotekstiin, tiedustelunumerot ja mahdollisten pääsylippujen jne. hinnat. **Nämä tiedot tulostuvat numerolappuihin.**

- *Kutsujen linkit*

- **Aikataulukirjeen [www-osoite](#)**; tallenna ensin valmis aikataulukirje esim. näyttelyn kotisivuille, josta saat suoran linkin kopioitua tähän kenttään
- **Ajo-ohjeen [www-osoite](#)**; tämä toiminto on otettu pois käytöstä, tätä ei kannata käyttää.

- *Numerolapun kuvat*

- Sponsorin logo -tiedostoksi voit ladata esim. sponsorin tai yhdistyksen logon, jolloin se tulostuu numerolappuun numeron alapuolelle.
- Sponsorilogon kuvaksi voi lisätä kuvatiedoston (jpg), jonka koko on 175px*700px, pystykuva.

- **Muista tallentaa!**



The screenshot displays the 'Kutsujen teksti ja linkit' (Exhibition text and links) tab in a web application. The interface includes a navigation bar at the top with links like 'Näyttelyn tiedot', 'Tuomarit', 'Kehät ja aikataulut', 'Ilmoittautumiset', and 'Tulosteet ja lähetykset'. The main form area contains several input fields: 'Otsikko:' (Title) with values for Finnish, Swedish, and English; 'Ilmoittautumisia koskevat tiedustelut:' (Contact information for inquiries) with an email and phone number; 'Aikataulukirjeen www-osoite:' (Website link for the schedule); 'Ajo-ohjeen www-osoite:' (Website link for the show instructions); 'Muut tiedustelut:' (Other contact information); 'Pysäköinti:' (Parking fee); 'Pääsylippu: Aikuiset:' (Adult ticket price); 'Pääsylippu: Lapset:' (Children's ticket price); and 'Luettelo:' (List price). Below the form is a section for the exhibitor's logo, labeled 'Sponsorin logo:', with a red 'X' icon and a 'Tallenna' (Save) button. A 'Showlink' button is located on the right side of the interface.

Postitus – numerolappujen lähetys

- Täytettyäsi kutsujen tekstit ja logot, TESTAA ennen lähetystä. Valitse *Yksittäinen kutsu* -osiosta yhden koiran numerolappu ja lähetä se omaan sähköpostiosoitteeseesi tarkistaaksesi numerolappulähetysten ulkoasun, tiedot ja aikataululinkkien toimivuuden. Tämä ei poista kyseistä numerolappua sähköpostikutsujen lähettämisestä.
- **Sähköpostikutsujen lähettäminen** -kohdassa näkyy kaikki ilmoittautumiset, joihin on pyydetty numeroa sähköisesti. Ne saat lähetettyä klikkaamalla *Lähetä*-nappia. **Kun lähetys on onnistuneesti valmistunut, postitusmäärät napin yläpuolella nollautuvat.**
- Mikäli näyttelyn kaikki kutsut lähetetään sähköpostitse, ei sivulla ole valittavissa paperikutsujen lataamista pdf-tiedostona. **Paperikutsujen tulostaminen** -tiedoissa näkyvät määrinä ne, jotka ovat pyytäneet numerolappunsa postitse. Valitsemalla *Lataa kutsut pdf-tiedostona* saat ladattua pdf-tiedostot tulostettavista numerolappuista ja sitä kautta tulostamaan postitettavat numerot. Kun näytteilleasettajien numerot on postitettu, **Merkitse paperikutsut lähetetyiksi** kuittaa tiedon lähetyksestä järjestelmään. **Kuittauksen jälkeen paperikutsujen postitusmäärät nollautuvat eikä kutsuja voi enää ladata uudelleen postitettavaksi.**



Tulostallennus ja kehätoimitsijat

- Näyttelyn kehätoimitsijat tulee lisätä näyttelyn tietoihin ennen tapahtumaa, jotta he pääsevät näyttelyaamuna Omakoira-tunnuksillaan kirjautumaan näyttelyn tulostallennukseen.
- Välilehdellä **Kehät ja aikataulut** -valikosta löytyy kohta **Kehätoimitsijat**, jossa lisätään tiedot tapahtuman pyörittävistä kehätoimitsijoista.
- Tallennusta varten tarvitaan kehätoimitsijan nimi ja jäsennumero.
- Tietoa siitä, missä kehässä kehätoimitsija tekee tallennusta, ei tarvitse tallentaa, vaan kehätoimitsija voi valita oman kehänsä näyttelypäivänä tulostallennusta aloittaessaan.
- Kehätoimitsijoiden lisäksi toimikunnasta on hyvä lisätä joku tulostallennuksen ylläpitäjäksi. Tulostallennuksen ylläpitäjä voi tallentaa näyttelyn ryhmäkilpailutulokset näyttelypäivänä. Näyttelyn tietoihin lisätyllä näyttelyohjaajalla on myös mahdollisuus tallentaa ryhmätulokset. Oikeudet voidaan lisätä Showlinkissä.
- Ohjeet tulostallennukseen lähetetään erikseen ennen näyttelyä.

Näyttelyn tiedot | Tuomarit | **Kehät ja aikataulut** | Ilmoittautumiset | Tulosteet ja lähetykset



Kehätoimitsija

Sukunimi Etunimi Jäsennumero

Osoite Postinumero Postitoimipaikka

Maa Puhelin

Sähköposti



Mobiililuettelo

- Showlink-mobiilisovelluksen mobiililuettelo on niiden näyttelyiden käytettävissä, jotka on toteutettu Kennelliiton näyttelyjärjestelmässä. Mobiililuettelo on toimikunnille itsessään maksuton ja jokaisesta ostetusta luettelosta toimikunta saa tuloa. Käyttäjille mobiilisovellus on ladattavissa App Store- ja Google Play -sovelluskaupoista nimellä "Showlink-mobiili".
- Mobiililuettelon pääsee lisäämään ostettavaksi *Näyttelyn tiedot* - > *Sähköinen näyttelyluettelo* -välilehdellä, kun aikataulut on merkitty julkisiksi ja luettelo merkitty käyttöön Sähköinen näyttelyluettelosivulla.
- Näyttelyohjelma, kehäkarta ja kansisivu tulevat mobiilisovellukseen näkyviin heti lisäyksen jälkeen. Huomioitavaa on, että lisättävien tiedostojen tiedostokoko tulisi olla kohtuullisen pieni, jotta mobiilisovellus toimii joustavasti.
- Lataa tiedostot mobiililuetteloon (kansi, ohjelma ja mahdollinen karta) ja valitse *Sähköinen näyttelyluettelo* -valintaruksi ja muista tallentaa levykekuvakkeesta.
- Tietojen tallennuksen jälkeen Showlink-mobiilisovelluksessa avautuu mahdollisuus ostaa ko. näyttelyyn sähköinen luettelo. Luettelon hinta on sovelluskaupoissa 3,49 €. Sovelluksessa luettelon koiratiedot julkaistaan näyttelypäivän aamuna klo 6:00.



Aikataulu julkinen:
milloin luettelo tulee myyntiin.

Sähköiset näyttelyluettelot

Kansikuva: JPG-tiedosto.
Koko: 1300px korkea.

Sähköisen näyttelyluettelon määrittelyt

☐ Aikataulu julkinen:

Näyttelyluettelon etusivu

Kuvan pidemmän sivun tulee olla 1300 pikseliä. Mikäli kuva ei ole ladattaessa tämän kokoinen, ohjelma säätää kuvan automaattisesti tähän kokoon.

Näyttelyluettelon etusivun mainoksen url

Kehäkarta

Näyttelyohjelma

☒ Sähköinen näyttelyluettelo

Kehäkarta:
PDF-tiedosto.

Ohjelma: PDF-tiedosto.
Luettelon alkusivut ilman aikatauluja ja karttaa.

Erillisiä ohjeita

- Tuomarihallinta näyttelyjärjestelmässä
 - Online-tulostallennus ja sähköiset arvostelut
 - Palkintotoimisto tulostallennuksessa
 - Ryhmäkilpailutulosten tallennus
 - Mobiililuettelo
-
- Mikäli jokin jäi epäselväksi, lähetä kysymys sähköpostitse tai soita. Autamme mielellämme!
 - Omatoimituki@kennelliitto.fi tai 09 8873 0320 (ark. 11–17)
 - Palkintotilaukset: tilaukset@showlink.fi tai 09 8873 0312 (ark. 11–17)

